Manueel importeren van uitsluitingscodes in Meet Manager

Uitsluitingscodes zitten in de VZF-template, maar als er een update is gebeurd en je wedstrijdomgeving is al aangemaakt, moet je dit manueel updaten.

(1) Menu Algemeen > Dis. Commentaar wijzigen

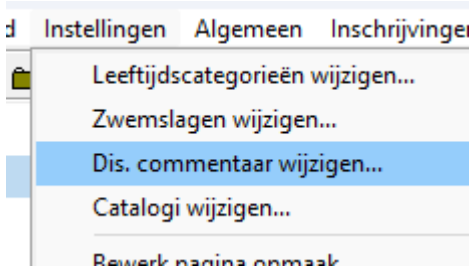

(2) Je ziet de huidige lijst van uitsluitingscodes. Klik onderaan op [Importeren]

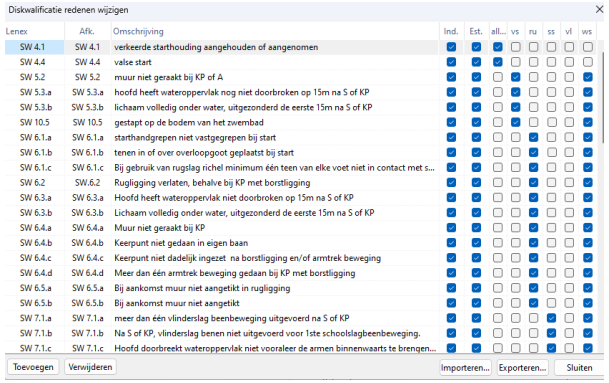

(3) Selecteer het bestand met de nieuwe codes en klik rechts onderaan op [Openen]

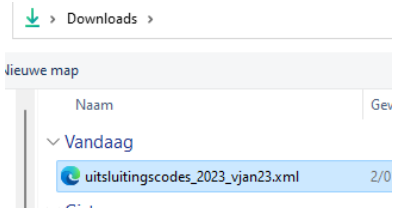

(4) Huidige lijst compleet vervangen? Bevestig met [Ja]

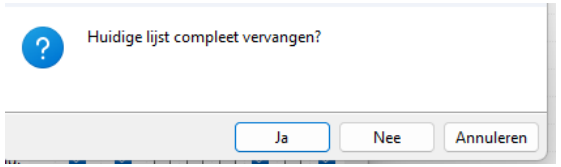
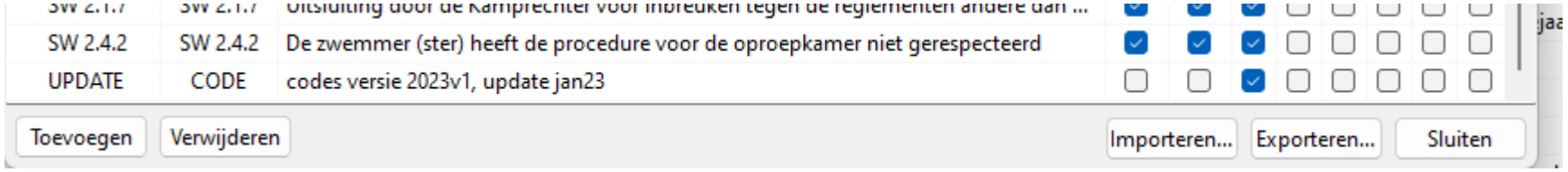
(5) De update is gebeurd! Controleer helemaal onderaan in de lijst: de versie zou op “2023v1” moeten staan